

# Artikel bearbeiten

## Artikelanlage

Artikel können direkt in OSGTrade angelegt werden. Dafür gibt es die Möglichkeit eines Massenimportes durch [CSV](#). OSGTrade unterstützt auch direkt das [BMECat](#)-Format in den Versionen 1.2 und 2005.

Sie können den Artikel aber auch klassisch im Shop direkt anlegen. Dafür steht Ihnen ein dreistufiges Formular zur Verfügung.

## Grundsätzliche Artikelangaben


[ALLGEMEIN](#) [WARENGRUPPEN](#) [WEITERE DOKUMENTE](#)

ARTIKELVERWALTUNG

32111551

+

Produktbild  
aktualisieren



Artikel Nr.	<input type="text" value="32111551"/>
Bezeichnung	<input type="text" value="Handschuh TechniGrip,Gr.10,orange/sc"/>
Preis	<input type="text" value="7,49"/> €
MwSt	<input type="text" value="19%"/>
Bestand	<input type="text" value="0"/> Paar
Sortiment	<input type="text" value="FK_Arbeitsschutz_2013_14 (05.01.2016)"/>

Jeder Artikel hat eine **Artikelnummer**, diese ist meistens eindeutig. Der Name des Artikels dient Marketingzwecken, außerdem wissen Ihre Kunden in der Regel den Namen des Artikels, weniger aber die Nummer. Der Preis des Artikels (Katalogpreis), sowie der aktuelle Lagerbestand können hier einfach hinterlegt werden. Produktbilder können Sie per [Drag and Drop](#) hochladen.

## Weitere Informationen





Die Artikellangbeschreibung beinhaltet die komplette Übersicht über die Beschaffenheit des Artikels. [Suchmaschinen](#) lieben aussagekräftige Produktbeschreibungen und auch Ihre Kunden werden Ihnen eine umfassende Produktbeschreibung danken. Ein vollwertiger CMS-Editor erlaubt eine umfangreiche Beschreibung des jeweiligen Artikels.





Der Bereich **Artikeldetails** umfasst die tabellarischen Informationen zu einem Artikel. Farbe, Größe, Ausführung und so weiter. Die rechte Spalte namens **Artikelinformation** führt weitere nützliche Informationen zum Thema Lieferantenartikelnummer, oder mit welchen anderen Artikeln ein Artikel gruppiert werden kann. Üblicherweise fasst man Schuhe in Artikelgruppen zusammen. Dies ermöglicht die Darstellung von Artikelvarianten.





ARTIKEL LANGBESCHREIBUNG





Schriftgröße





**B** *I* U ABC

















Handschuh Technic Grip

- Outdoor-Handschuh für kräftiges und sicheres Zupacken
- Atmungsaktives Mikrogewebe gegen verschwitzte Hände
- Hohe Rutschfestigkeit durch beschichtete Griffflächen
- Stufenlos **einstellbarer Klettverschluss**, Länge: 26 cm
- Hoher Tragekomfort
- Sehr gutes Tastgefühl


**Anwendungsbereiche:** Forstwirtschaft, Garten- und Landschaftsbau, Montage von Kleinteilen, Messebau, Handwerk.

**Material:** Neopren.

**Kategorie:** II, EN 388 (3.1.2.2.), EN 420.

Pfad:

ARTIKEL DETAILS

Artikeldetail	Wert	Option
Größe	10	

NEUEN DATENSATZ HINZUFÜGEN

ARTIKELINFORMATIONEN

Liefer. Nr	1032111551
EAN	4317784785365
UNSPSC	
eClass	40011201
Rabattgruppe	992
Gruppierung	Var4193760
Produktsortierung	2

## Kundenartikelnummern / Einstellugen

Gerade im B2B-Bereich führen Ihre Kunden die Produkte mit eigenen Nummernkreisen. Damit Ihre Kunden diese Artikel auch mit Ihren eigenen Nummern finden können, haben Sie die Möglichkeit, eigene Nummern für die Kundenkreise fertig zu machen.

## Deaktivieren

Artikel, die aktuell nicht verkauft werden sollen oder aber noch nicht ins Sortiment übernommen werden sollen, können deaktiviert werden. Im Frontend des Shops werden diese Artikel gar nicht gelistet, Sie als Administrator können aber problemlos auf diese Artikel zugreifen und diese dann optional auch freischalten.