

Newsmodul

START

ANSICHT: ADMIN

VERWALTUNG

HILFE & SUPPORT

ÜBERSICHT

KUNDENDATEN

BESTELLUNGEN

PRODUKTE

EINSTELLUNGEN

SHOP APPS





SCHNITTSTELLEN

LIEFERANTEN

NEWSÜBERSICHT

Suchen:

DURCHSUCHEN

Sprache	Überschrift	Thema		Startdatum	Enddatum	Optionen
...	Beispielbeitrag	Marketing	1	1.2.2016 07:27:02	6.2.2016 07:27:02	   

Alle Auswählen

Auswahl Entfernen

markierte:

Seiten Löschen

LOSI

NEUEN DATENSATZ HINZUFÜGEN

ZUR THEMENÜBERSICHT

1

ALTERNATIVEN RSS-FEED LADEN:





RSS steht für Really-Simple-Syndication. Sie können hier zum Beispiel die News ihres Weblogs anzeigen.
Hinweis: Sobald Sie RSS verwenden, werden nur noch die Daten aus ihrem Blog angezeigt.

http://heise.de.feedsportal.com/c/35207/f/653902/index.rss

SPEICHERN

Gute Webseiten leben von aktuellen News. Dies wird auch von Suchmaschinen positiv honoriert. Ein Nachrichtenbereich zeigt Ihren Kunden, dass Sie immer offen und transparent über Neuigkeiten aus Ihrem Unternehmen berichten. Dafür bietet OSGTrade ein Newsmodul.

News werden in umgekehrter Reihenfolge angezeigt, also immer der neuste Beitrag als allererstes. Klicken Sie auf „Neuen Datensatz hinzufügen“, um einen neuen Datensatz einzutragen. Sie können diese Beiträge auch nach Themen gruppieren, dazu müssen Sie lediglich auf „Zur Themenübersicht“ und klicken dann auf „Neuen Datensatz hinzufügen“

Thema	News	Datum	Optionen
<input type="checkbox"/> Allgemeines	0	5.1.2016 10:07:02	   

Beitrag schreiben

NEWS /

Newsname	Endlich online		
Teaser	Unser Shop ist nun für Sie endlich Online		
Thema	Allgemeines		
Level	5: Gast	Eigenschaften	<input type="checkbox"/> TopNews
Aktiv Ab:	4.1.2016 10:08:01	Aktiv Bis:	19.2.2016 10:08:01
Teaser Bild	Durchsuchen... Keine Datei ausgewählt. nur .jpg Dateien zugelassen.		

Schriftgröße

B *I* U ABC

HTML

Dieser Beitrag ist für Gäste sichtbar. Zwischen dem 4.1.2016 und dem 19.2.2016

Pfad:

SPEICHERN

ABBRECHEN

In **Newsname** legen Sie die Überschrift ihres Beitrags fest. Der **Teaser** dient dazu, die News als kurzzusammenfassung darzustellen. Das **Thema** ist optional, dient aber dazu, Ihren Newsbereich zu diversifizieren.

Sie können auch festlegen, von wann bis wann ein Newsbeitrag angezeigt wird.

Die News selbst finden Sie, indem Sie die News verlinken. Der Link zu den News lautet **news.php**

RSS-Feed

Sie müssen die News allerdings nicht in OSGTrade schreiben. Der Shop unterstützt auch das direkte Laden von [RSS-Feeds](#). Sobald Sie einen RSS-Feed laden, gilt dieser Feed und die lokalen News werden nicht mehr berücksichtigt.