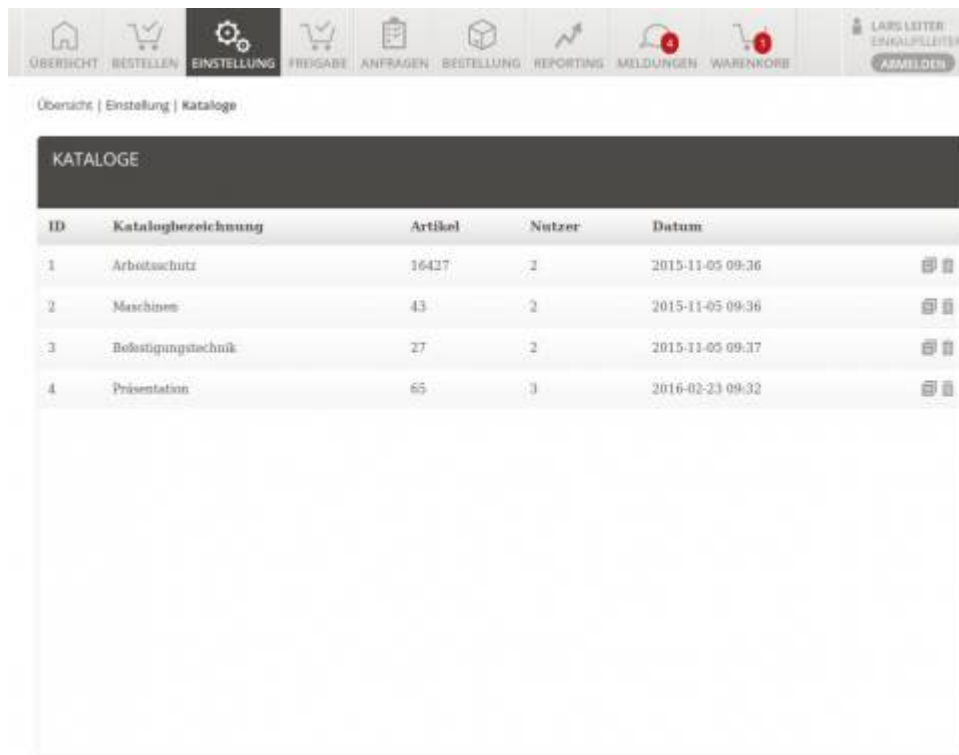


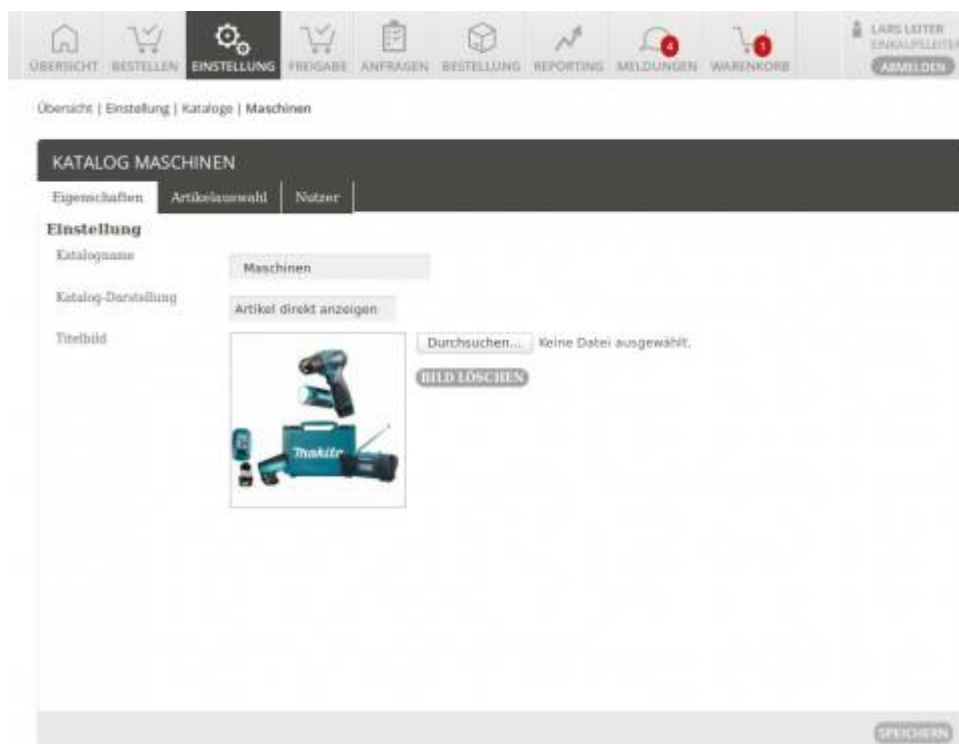
Katalogansichten / Artikelansichten

Sortimentsansicht



ID	Katalogbezeichnung	Artikel	Nutzer	Datum
1	Arbeitsschutz	16437	2	2015-11-05 09:36
2	Maschinen	43	2	2015-11-05 09:36
3	Befestigungstechnik	27	2	2015-11-05 09:37
4	Präsentation	65	3	2016-02-23 09:32

Sie sehen hier eine Liste aller Kataloge, die der Shopbetreiber für Sie freigeschaltet hat. Diese Kataloge bzw. Sortimente können Sie in den zusätzlichen Einstellungen konfigurieren. Klicken Sie bitte auf das Bild, um die Ansicht zu vergrößern.




KATALOG MASCHINEN

Eigenschaften | Artikel Auswahl | Nutzer

Einstellung

Katalogname: Maschinen

Katalog-Darstellung: Artikel direkt anzeigen

Titelbild:  [Durchsuchen...](#) Keine Datei ausgewählt. [BILD LÖSCHEN](#)

[SPEICHERN](#)

Die grundsätzlichen Einstellungen legen fest, wie der Katalog Ihren Einkäufern präsentiert wird. Sie dürfen hier festlegen, welches Titelbild die Ansicht hat und wie der Katalog in Summe präsentiert wird. Alternativ können Sie auch ein eigenes Titelbild hochladen.

Die Katalogdarstellung ist steuerbar. Hier eine Übersicht, was welche Option bedeutet:

- **Artikel direkt anzeigen:** Der schnellste, aber auch unübersichtlichste Weg Ihre Artikeldaten darzustellen. Es werden einfach alle Artikel aufgelistet. Bei großen Katalogansichten kann dies

dazu führen, dass Ihre Einkäufer die Produkte umständlich suchen müssen.

- **Komplette Navigation:** Dies ist am ehesten vergleichbar mit der [Warengruppen-Klicknavigation](#) im Shop. Der Einkäufer klickt sich durch sämtliche Warengruppen durch, bis am Ende das gewünschte Produkt auftaucht.
- **Dynamische Navigation:** Die dynamische Navigation ist eine auf Ihren User zugeschnittene Anpassung. Für jeden Käufer wird individuell festgelegt, welche Warengruppen und Artikel dieser Benutzer sehen darf. Das ist die komfortabelste Lösung, führt aber bei Katalogen mit mehr als 20.000 Artikeln je nach Server-Leistung zu leichten Performance-Einbrüchen

Grundeinstellungen

Übersicht | **Einstellung** | Kataloge | Maschinen

KATALOG MASCHINEN

Eigenschaften | **Artikelauswahl** | Nutzer

Artikel verwalten
Folgende Artikel können Sie dem Katalog zuweisen:

- ☐ Arbeitsschutz
- ☒ BMEcat WI194_AK Artikelkatalog Test OSG 2015-11-03
 - ☒ Maschinen
 - ☒ Benzinmotorgeräte
 - ☒ Drucklufttechnik
 - ☒ Elektromaschinen
 - ☒ Ersatzteile für Maschinen
 - ☒ Reinigungsgeräte
 - ☒ Zubehör
 - ☐ Handwerkzeuge
 - ☐ Oberflächenbearbeitung
 - ☐ Befestigungstechnik
 - ☐ Farben Lacke Beizen Öle
 - ☐ Werkstatt- und Betriebseinrichtung
 - ☐ Werkstattbedarf Betriebsmittel
 - ☐ Arbeitsschutz
 - ☐ Elektrotechnik
 - ☐ Innenausbau
 - ☐ Kleineisenwaren

Artikel-CSV importieren: Keine Datei ausgewählt.

Im eProcurement gibt es eine [Sortimentsansicht](#), die derjenigen vom Shop nachempfunden wurde. Von dort aus gelangen Sie zur Warengruppen-Verwaltung. Das eProcurement erlaubt Ihnen pro Benutzer individuelle Freigaben, welche Warengruppen welcher User sehen darf. Dies ist über Mausklicks steuerbar, Sie können aber auch eine CSV importieren.

Wählen Sie einfach die Warengruppen, speichern Sie diesen View und wählen Sie dann die Benutzer aus, die Zugriff auf diese Warengruppen haben sollen.

Benutzerzuordnung



Übersicht | Einstellung | Kataloge | Maschinen

KATALOG MASCHINEN

Eigenschaften | Artikelauswahl | Nutzer

Nutzer verwalten
Folgenden Benutzern können Sie den Katalog zuweisen:

Aktiv	Benutzername	Name	Vorname	Firma
<input checked="" type="checkbox"/>	Einkaufsleiter	Leiter	Lars	Franz Schneider Brakel GmbH + Co KG
<input checked="" type="checkbox"/>	Einkauf	Mustermann	Max	Franz Schneider Brakel GmbH + Co KG
<input type="checkbox"/>	Kaeufer	Käufer	Klaus	Franz Schneider Brakel GmbH + Co KG

Benutzer-CSV Importieren: Keine Datei ausgewählt.

BEISPIEL-CSV HERUNTERLADEN

SPEICHERN

Legen Sie hier direkt fest, welche User auf welche Katalogsichten zugreifen dürfen.