

Katalogansichten / Artikelansichten

Sortimentsansicht

ÜBERSICHT

BESTELLEN

EINSTELLUNG

FREIGABE

ANFRAGEN

BESTELLUNG









REPORTING

MELDUNGEN 4

WARENKORB 1

LARS LEITER
EINKAUFSLERER
ABMELDEN

Übersicht | Einstellung | Kataloge

KATALOGE					
ID	Katalogbezeichnung	Artikel	Nutzer	Datum	
1	Arbeitsschutz	16427	2	2015-11-05 09:36	 
2	Maschinen	43	2	2015-11-05 09:36	 
3	Befestigungstechnik	27	2	2015-11-05 09:37	 
4	Präsentation	65	3	2016-02-23 09:32	 

Grundeinstellungen

[Übersicht](#) | [Einstellung](#) | [Kataloge](#) | [Maschinen](#)**KATALOG MASCHINEN**[Eigenschaften](#)[Artikelauswahl](#)[Nutzer](#)**Einstellung**

Katalogname

Maschinen

Katalog-Darstellung

Artikel direkt anzeigen

Titelbild



Durchsuchen...

Keine Datei ausgewählt.

BILD LÖSCHEN

SPEICHERN

Die grundsätzlichen Einstellungen legen fest, wie der Katalog Ihren Einkäufern präsentiert wird.



Übersicht | Einstellung | Kataloge | Maschinen

KATALOG MASCHINEN

Eigenschaften | Artikelauswahl | Nutzer

Artikel verwalten
 Folgende Artikel können Sie dem Katalog zuweisen:

- ☐ Arbeitsschutz
- ☒ BMEcat WI194_AK Artikelkatalog Test OSG 2015-11-03
 - ☒ Maschinen
 - ☒ Benzinmotorgeräte
 - ☒ Drucklufttechnik
 - ☒ Elektromaschinen
 - ☒ Ersatzteile für Maschinen
 - ☒ Reinigungsgeräte
 - ☒ Zubehör
 - ☐ Handwerkzeuge
 - ☐ Oberflächenbearbeitung
 - ☐ Befestigungstechnik
 - ☐ Farben Lacke Beizen Öle
 - ☐ Werkstatt- und Betriebseinrichtung
 - ☐ Werkstattbedarf Betriebsmittel
 - ☐ Arbeitsschutz
 - ☐ Elektrotechnik
 - ☐ Innenausbau
 - ☐ Kleisenwaren

Artikel-CSV importieren: Keine Datei ausgewählt.
 BEISPIEL-CSV HERUNTERLADEN

SPEICHERN

Im eProcurement gibt es eine [Sortimentsansicht](#), die derjenigen vom Shop nachempfunden wurde. Von dort aus gelangen Sie zur Warengruppen-Verwaltung. Das eProcurement erlaubt Ihnen pro Benutzer individuelle Freigaben, welche Warengruppen welcher User sehen darf. Dies ist über Mausklicks steuerbar, Sie können aber auch eine CSV importieren.

Wählen Sie einfach die Warengruppen, speichern Sie diesen View und wählen Sie dann die Benutzer aus, die Zugriff auf diese Warengruppen haben sollen.

Benutzerzuordnung



Übersicht | Einstellung | Kataloge | Maschinen

KATALOG MASCHINEN

Eigenschaften | Artikelauswahl | **Nutzer**

Nutzer verwalten

Folgenden Benutzern können Sie den Katalog zuweisen:

Aktiv	Benutzername	Name	Vorname	Firma
<input checked="" type="checkbox"/>	Einkaufsleiter	Leiter	Lars	Franz Schneider Brakel GmbH + Co KG
<input checked="" type="checkbox"/>	Einkauf	Mustermann	Max	Franz Schneider Brakel GmbH + Co KG
<input type="checkbox"/>	Kaeufer	Käufer	Klaus	Franz Schneider Brakel GmbH + Co KG

Benutzer-CSV Importieren: Keine Datei ausgewählt. [BEISPIEL-CSV HERUNTERLADEN](#)

[SPEICHERN](#)

Legen Sie hier direkt fest, welche User auf welche Katalogsichten zugreifen dürfen.