

Aussendienstapp

AUSSENDIENST-APP

In diesem Bereich haben Sie die Möglichkeit Ihre Außendienstmitarbeiter zu verwalten.

Bitte wählen Sie im unteren Abschnitt in der linken Liste die Benutzer aus, welche als Außendienstmitarbeiter fungieren sollen.

Durch einen Klick auf das Plus-Symbol werden die ausgewählten Benutzer als Außendienstmitarbeiter festgelegt.

Soll ein Benutzer sich nur für bestimmte Benutzer anmelden dürfen,

wählen Sie in der rechten Liste den/die Benutzer aus und klicken auf das Schlüssel-Symbol.

VERFÜGBARE BENUTZER

In dieser Liste sehen Sie alle Benutzer welche noch kein Außendienstmitarbeiter sind.

Filter...

Karl, Mustermann (testkunde, 400236000011)








AUSSENDIENSTMITARBEITER

In dieser Liste sehen Sie alle Außendienstmitarbeiter

Filter...

Die Aussendienstapp ermöglicht Ihren Vertriebsmitarbeitern, eine Bestellung als spezifischer Kunde durchzuführen. Der Aussendienstmitarbeiter ist damit in der Lage, direkt als ein anderer Kunde zu fungieren. Sie müssen im Linken bereich lediglich den Benutzer wählen, der Aussendienstler ist und diesen dann per Klick auf das Pluszeichen zu der Liste auf der rechten Seite hinzufügen.

Der Aussendienstler hat sofort die Möglichkeit, sich als **beliebiger** Kunde im Shop einzuloggen. Dafür muss er lediglich auf „Meine Daten“ klicken und kann dann in die Benutzerverwaltung gehen. Als Aussendienstmitarbeiter hat der User das Recht auf das -Symbol zu klicken. Ab diesem Moment ist Ihr Vertriebsmitarbeiter der Kunde.

Im [Frontend](#) des Shops wirkt sich